

# ABI.NET


Ein Produkt der ekom21 – KGRZ Hessen




**AMTSBLATT-  
INFORMATIONSSYSTEM**

**ekom21**

## Beispieleite der Stadt Schönwetter am Berg

**SCHÖNWETTER  
AM BERG**



**Amtsblatt**

- » Amtsblätter
- » Recherche

**Digitales Amtsblatt**

Das **Elektronische Amtsblatt** ist das amtliche Bekanntmachungsorgan der Stadt Schönwetter am Berg. Im Amtsblatt werden u.a. bekannt gemacht:

- Einladungen zu den Sitzungen der Gremien der Stadt Schönwetter am Berg
- Einleitungen und Beschlüsse von Bebauungsplanverfahren und Flächennutzungsplanverfahren
- Satzungen sowie deren Änderungen
- Bekanntmachungen im Rahmen der Haushaltsberatungen
- Bekanntmachungen des Umlegungsausschusses
- Wahlbekanntmachungen

Das Amtsblatt erscheint bei Bedarf und steht kostenlos im Internet zur Verfügung. Auf die Herausgabe neuer Amtsblätter wird in der örtlichen Ausgabe des Amtsblattes hingewiesen. Das jeweilige Inhaltsverzeichnis des Amtsblattes wird in der Tageszeitung veröffentlicht. Sie haben die Möglichkeit, sich für den **Amtsblatt-Newsletter** anzumelden. Sie erhalten dann jeweils eine E-Mail, sobald ein neues Amtsblatt veröffentlicht wurde. [Newsletter abonnieren bzw. auch abbestellen](#)

Die letzte Aktualisierung des Systems erfolgte am 13.11.2020 18:00 Uhr.

**Amtsblätter**

Diese Übersicht enthält alle Amtsblätter nach Jahrgängen sortiert.

2020 ▾ [aktuelles Jahr](#) | Jan - Feb - Mär - [Apr](#) - [Mai](#) - [Jun](#) - Jul - Aug - Sep - [Okt](#) - Nov

**Oktober 2020**

Datum		Sitzung
Mi 28.		<a href="#">Amtsblatt, 5. Ausgabe 2020</a>

**Ausgabe:** Amtsblatt, 5. Ausgabe 2020  
**Termin:** [Mi, 28.10.2020 00:00 Uhr](#)  
**Amtsblatt:**  [Amtsblatt \(aktualisiert: 16.11.2020\) \(346 KB\)](#)

**Tagesordnungspunkte**

	Bekanntmachung / Inhalt		
1.	Bekanntmachungen		
1.1	Wahl einer Schiedsperson	7/2020	
1.2	Sitzung des Grundstücksausschusses	8/2020	
2.	Stellenausschreibungen		
2.1	Sachbearbeiterin bzw. Sachbearbeiter (w/m/d)	9/2020	
3.	Öffentliche Ausschreibungen		
3.1	Ausschreibung einer Bauleistung	10/2020	

## Bürgernah: Newsletter für interessierte Bürger

Sie haben die Möglichkeit, sich für den **Amtsblatt-Newsletter** anzumelden. Sie erhalten dann jeweils eine E-Mail, sobald ein neues Amtsblatt veröffentlicht wurde.

[Newsletter abonnieren bzw. auch abbestellen](#)

Die letzte Aktualisierung des Systems erfolgte am 13.11.2020 18:00 Uhr.

### Newsletter

Auf dieser Seite haben Sie die Möglichkeit, sich für den E-Mail-Newsletter einzutragen. Dazu tragen Sie Ihre E-Mail-Adresse in das unten stehende Feld ein. Anschließend erhalten Sie eine Bestätigungs-E-Mail, über welche Sie Ihre Anmeldung bestätigen können.

#### Newsletter An- und Abmeldung

Bitte geben Sie Ihre E-Mail-Adresse ein

Interessierte Bürger können sich anmelden und einen Newsletter abonnieren!

# ABI.NET – DAS AMTSBLATTINFORMATIONSSYSTEM

---

## **Das Amtsblattinformationssystem ABI.NET – Die Lösung für eine einfache Erstellung und Veröffentlichung von Amtsblättern mit Hilfe von MS Word.**

ABI.NET ist die Lösung für die Erstellung und Veröffentlichung von Amtsblättern mit Hilfe von Word. Das System wurde auf Basis von SD.NET entwickelt und ist eigenständig nutzbar. Es verfügt über alle notwendigen Funktionen, um Ihre Bekanntmachungen schnell und termingerecht in einem Amtsblatt zu veröffentlichen.

Die Bekanntmachungen können dezentral in einem speziellen Word Formular erfasst und per Drag & Drop oder per Webformular in ABI.NET übernommen werden. Hier erfolgt die jeweilige Terminierung für das Amtsblatt, das dann zum Stichtag aufgebaut und veröffentlicht werden kann.

Ein Windows-Dienst sorgt für die Bereitstellung des Amtsblattes und der Bekanntmachungen im Internet. Alle Dokumente werden in das PDF Format konvertiert. Presse und interessierte Bürger werden per Newsletter benachrichtigt.

## **Funktionen im Überblick**


- » Termine mit laufender Nummerierung der Amtsblätter
- » Verteiler ist je nach Anforderung konfigurierbar (Presse etc.)
- » Bekanntmachungen als Wordformular mit Drag & Drop übernehmen
- » Webformular mit automatischer Übernahme
- » Optionaler Workflow bei Beteiligung weitere Ämter, z.B. Rechtsamt
- » Amtsblatterstellung (1- oder 2-spaltig) mit Inhaltsverzeichnis
- » Veröffentlichung im Internet
- » Automatischer Versand von Mitteilungen und Aufträgen an die Presse
- » Newsletter für interessierte Bürger
- » Archiv; Volltextrecherche; OParl-Schnittstelle

# ABI.NET – WEBFORMULAR MIT AUTOMATISCHER ÜBERNAHME

## Webformular mit automatischer Übernahme – Bekanntmachung im Amtsblatt - leer und ausgefüllt

### Bekanntmachung im Amtsblatt

Rubrikauswahl	wählen Sie eine Rubrik aus
Terminauswahl	wählen Sie den Veröffentlichungstermin aus
Überschrift / Thema	Geben Sie hier Ihre Überschrift ein ...
Bekanntmachungstext	geben Sie hier Ihren Text ein
Bilddatei anfügen	<div>Datei auswählen oder hierher ziehen</div> <div>Keine Datei vorhanden</div>
Kommentar / Anregungen	optional
<div>Absenden</div> <div>Speichern</div> <div>Löschen</div> <div>Zur Übersicht</div>	



Rubrikauswahl	15015 - Sonstiges
Terminauswahl	Fr, 31.08.2018 00:00 Uhr
Überschrift / Thema	Öffentliche Auflegung der Vorschlagsliste für die Wahl der Schöffen für den Bereich der Stadt Paderborn
Bekanntmachungstext	Der Rat der Stadt
Bilddatei anfügen	<div>Datei auswählen oder hierher ziehen</div> <div>Keine Datei vorhanden</div>
Kommentar / Anregungen	Bitte Korrektur lesen.
<div>Absenden</div> <div>Speichern</div> <div>Löschen</div> <div>Zur Übersicht</div>	



In wenigen Schritten zum Amtsblatt:

Schritt 1: Termin anlegen

heute

Veröffentlichungstermine

Kalender

Auswahl

Medium

- Alle -

erledigte

☒

offene

☐

Übersicht Veröffentlichungstermine

KW	WT	Beginn	Bezeichnung	von	bis	Nr.	Inhalt	Abgabe Bekanntmachungen	Versandtag Ladung	Zustelltag Ladung	IR	IA	Bemerkungen (RIM)	aktualisiert RIM	Hinweise (intern)
35	Mo	27.08.2018	Amtsblatt	00:00	00:00	6	Ausgabe 2018	22.08.2018	24.08.2018	27.08.2018	<input checked="" type="checkbox"/>	<input checked="" type="checkbox"/>	Neues Amtsblatt	28.01.2019 09:56	Dringend
40	Fr	05.10.2018	Amtsblatt	00:00	00:00	8	Ausgabe 2018	01.10.2018	04.10.2018	05.10.2018	<input checked="" type="checkbox"/>	<input checked="" type="checkbox"/>		28.01.2019 10:00	
43	So	28.10.2018	Amtsblatt	00:00	00:00	9	Ausgabe 2018	24.10.2018	26.10.2018	28.10.2018	<input checked="" type="checkbox"/>	<input checked="" type="checkbox"/>		28.01.2019 10:00	
47	Di	20.11.2018	Amtsblatt	00:00	00:00	10	Ausgabe 2018	15.11.2018	19.11.2018	20.11.2018	<input checked="" type="checkbox"/>	<input type="checkbox"/>		28.01.2019 10:00	
04	Fr	25.01.2019	Amtsblatt	00:00	00:00	1	Ausgabe 2019	22.01.2019	24.01.2019	25.01.2019	<input checked="" type="checkbox"/>	<input checked="" type="checkbox"/>		25.01.2019 15:44	

Schritt 2: Bekanntmachungen hinterlegen

Heute

Bekanntmachungen

Kalender

Auswahl

Sachbearbeiter

- Alle -

öff./nichtöff.

- Alle -

Rubrik

- Alle -

Termin

- Alle -

Medium

- Alle -

offene

☐

Bekanntmachungs typ

- Alle -

plus Archiv

☐

Übersicht Bekanntmachungen

	ID	Bezeichnung	Nummer	Rubrik	Betreff	nic...	Termine	Ausgabe	im
	8	Bekanntmachung	10/2020	HA	Ausschreibung einer Bauleistung	<input type="checkbox"/>	1	28.10.2020	A
	9	Bekanntmachung	9/2020	HA	Sachbearbeiterin bzw. Sachbearbeiter (w/m/d)	<input type="checkbox"/>	1	28.10.2020	A
	10	Bekanntmachung	8/2020	HA	Sitzung des Grundstücksausschusses	<input type="checkbox"/>	1	28.10.2020	A
	7	Bekanntmachung	7/2020	HA	Wahl einer Schiedsperson	<input type="checkbox"/>	1	28.10.2020	A

Tip: Das Bekanntmachungsformular kann per Drag & Drop eingefügt werden.

Amtsblatt

SCHÖNWETTER AM BERG

Nr. 9 | Jahrgang 2020

ausgegeben am 28.10.2020

Inhaltsverzeichnis

7/2020 Wahl einer Schiedsperson

8/2020 Sitzung des Grundstücksausschusses

9/2020 Sachbearbeiterin bzw. Sachbearbeiter (w/m/d)

10/2020 Ausschreibung einer Bauleistung

1

1

2

2

Bekanntmachungen

7/2020 WAHL EINER SCHIEDSPERSON

Video bietet eine leistungstärkste Möglichkeit zur Unterstützung Ihres Standpunkts. Wenn Sie auf "Onlinevideo" klicken, können Sie den Einblendungsprozess für das Video einlegen, das hinzugefügt werden soll. Sie können auch ein Störwort eingeben, um online nach dem Video zu suchen, der optimal zu Ihrem Dokument passt.

Damit Ihr Dokument ein professionelles Aussehen erhält, stellt Word ebenfalls ergänzende Designs für Kopfzeile, Fußzeile, Deckblatt und Trennblätter zur Verfügung. Beispielsweise können Sie ein passendes Deckblatt mit Kopfzeile und Randzeile hinzufügen. Klicken Sie auf "Einfügen" und wählen Sie dann die gewünschten Elemente aus den verschiedenen Katalogen aus. Designs und Formvorlagen helfen auch dabei, die Elemente Ihres Dokuments aufeinander abzustimmen. Wenn Sie auf "Design" klicken und ein neues Design auswählen, ändern sich die Grafiken, Diagramme und SmartArt-Objekte so, dass sie dem neuen Design entsprechen. Wenn die Formvorlagen ändern, ändern sich die Überschriften passend zum neuen Design.

Sparen Sie Zeit in Word dank neuer Schriftflächen, die angepasst werden, wo Sie sie benötigen. Zum Ändern der Weite, in der sich ein Bild in Ihr Dokument einfügt, klicken Sie auf das Bild. Dann wird eine Schattfläche

Schritt 3: Amtsblatt zusammenstellen und veröffentlichen

Ausgang

Aufbauen

Bearbeiten

Entfernen

Termin

Bekanntmachung

Nummer vergeben

Hinzufügen

Bearbeiten

Entfernen

Nach oben

Nach unten

Eine Ebene höher

Eine Ebene tiefer

Internet aktualisieren

Ausgang

Dokument

Vorgang

Bekanntmachung

Aktionen

Verschieben

Daten

Amtsblatt 28.10.2020

Amtsblatt

Bekanntmachungen

aktuelle Bekanntmachungen

terminierte Bekanntmachungen

zukünftige Bekanntmachungen

Dokumente

Amtsblatt (vorhanden)

Mitteilungsblatt

Auftrag WB

TOP

1.

1.1

7/2020

Wahl einer Schiedsperson

1.2

8/2020

Sitzung des Grundstücksausschusses

2.

2.1

9/2020

Sachbearbeiterin bzw. Sachbearbeiter (w/m/d)

3.1

10/2020

Ausschreibung einer Bauleistung

Anla...

Üb...

Üb...

Üb...

Info: Amtsblätter können 1- oder 2-spaltig erstellt werden.

Amtsblatt

SCHÖNWETTER AM BERG

Nr. 9 | Jahrgang 2020

ausgegeben am 28.10.2020

Inhaltsverzeichnis

7/2020 Wahl einer Schiedsperson

8/2020 Sitzung des Grundstücksausschusses

9/2020 Sachbearbeiterin bzw. Sachbearbeiter (w/m/d)

10/2020 Ausschreibung einer Bauleistung

1

1

2

2

Bekanntmachungen

7/2020 WAHL EINER SCHIEDSPERSON


Video bietet eine leistungstärkste Möglichkeit zur Unterstützung Ihres Standpunkts. Wenn Sie auf "Onlinevideo" klicken, können Sie den Einblendungsprozess für das Video einlegen, das hinzugefügt werden soll. Sie können auch ein Störwort eingeben, um online nach dem Video zu suchen, der optimal zu Ihrem Dokument passt.

Damit Ihr Dokument ein professionelles Aussehen erhält, stellt Word ebenfalls ergänzende Designs für Kopfzeile, Fußzeile, Deckblatt und Trennblätter zur Verfügung. Beispielsweise können Sie ein passendes Deckblatt mit Kopfzeile und Randzeile hinzufügen. Klicken Sie auf "Einfügen" und wählen Sie dann die gewünschten Elemente aus den verschiedenen Katalogen aus. Designs und Formvorlagen helfen auch dabei, die Elemente Ihres Dokuments aufeinander abzustimmen. Wenn Sie auf "Design" klicken und ein neues Design auswählen, ändern sich die Grafiken, Diagramme und SmartArt-Objekte so, dass sie dem neuen Design entsprechen. Wenn die Formvorlagen ändern, ändern sich die Überschriften passend zum neuen Design.

Sparen Sie Zeit in Word dank neuer Schriftflächen, die angepasst werden, wo Sie sie benötigen. Zum Ändern der Weite, in der sich ein Bild in Ihr Dokument einfügt, klicken Sie auf das Bild. Dann wird eine Schattfläche

# Nutzen Sie unsere Kompetenz zu Ihrem Vorteil

---



**Unsere Berater stehen Ihnen selbstverständlich  
jederzeit für Fragen zur Verfügung.**

**Bitte wenden Sie sich an:**

---

Team ABI.NET

☎ 0641 9830 3755

✉ [sitzungsdienst@ekom21.de](mailto:sitzungsdienst@ekom21.de)



Die **ekom21 – KGRZ Hessen** ist zertifiziert nach ISO 27001 durch  
das Bundesamt für Sicherheit in der Informationstechnik auf  
Basis von IT-Grundschutz

Das **Druckzentrum** und der Fachbereich **IT-Produkte** sind für  
ihr Qualitätsmanagement nach DIN EN ISO 9001:2015 durch die  
CertEuropa GmbH zertifiziert

---

**ekom21**

📍 **ekom21 – KGRZ Hessen**  
Körperschaft des öffentlichen Rechts  
Carlo-Mierendorff-Straße 11  
35398 Gießen  
[ekom21.de](http://ekom21.de)